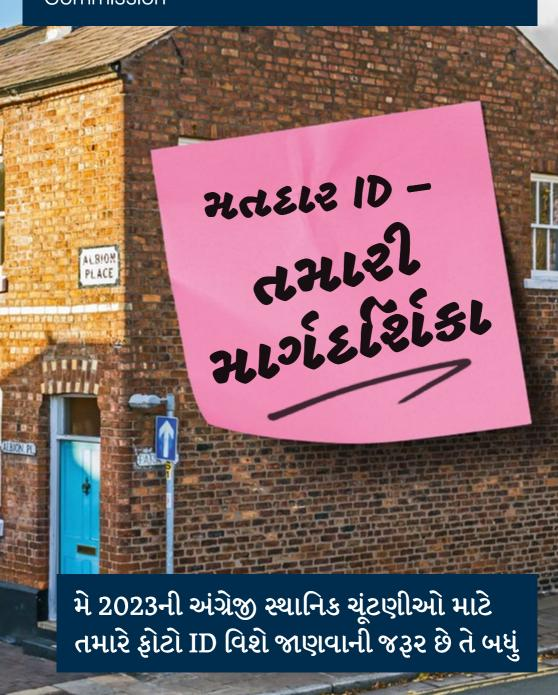
The Electoral Commission



The Electoral Commission

ગુરુવાર 4 મે 2023 ના રોજ, સમગ્ર ઇંગ્લેન્ડમાં સ્થાનિક ચૂંટણીઓ થઈ રહી છે.

આ ચૂંટણીઓમાં, તમારે મતદાન મથક પર મતદાન કરવા માટે સક્ષમ થવા માટે ફોટો ID લાવવાની જરૂર પડશે.

આ પુસ્તિકા સમજાવશે કે તમે મત આપવા માટે કયા ફોર્મના ફોટો ID નો ઉપયોગ કરી શકો છો. જો તમને જરૂર હોય તો મતદાર અધિકૃતિ પ્રમાણપત્ર તરીકે ઓળખાતા મફત મતદાર ID દસ્તાવેજ માટે કેવી રીતે અરજી કરવી તે પણ તે સમજાવે છે.



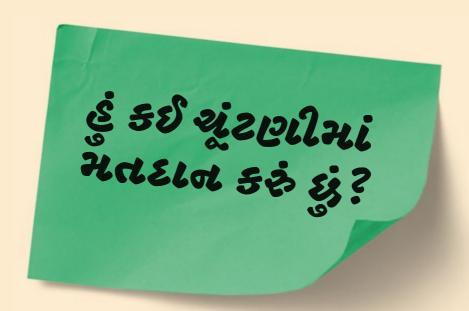


ચૂંટણીમાં મતદાન કરવા માટે, તમારે સોમવાર 17 એપ્રિલ 2023 ના રોજ રાતના 11.59 સુધીમાં મતદાન કરવા માટે નોંધણી કરાવવી આવશ્યક છે.

જો તમે ક્યારેય નોંધણી ન કરાવી હોય, તાજેતરમાં કોઈ અલગ સરનામા પર ગયા છો, અથવા તમારું નામ બદલ્યું છે, તો www.gov.uk/register-to-vote પર ઑનલાઇન મત આપવા માટે નોંધણી કરો. તમે પેપર અરજી પત્રક ભરીને પણ અરજી કરી શકો છો.

જો તમને મત આપવા માટે નોંધણી કરાવવામાં મદદની જરૂર હોય અથવા અરજી પત્રકની વિનંતી કરવા માંગતા હોય, તો તમારી સ્થાનિક કાઉન્સિલનો સંપર્ક કરો.

તમારી સ્થાનિક કાઉન્સિલની સંપર્ક વિગતો શોધવા માટે electoralcommission.org.uk/voter ની મુલાકાત લો અથવા અમારી હેલ્પલાઇન 0800 328 0280 પર કૉલ કરો.



ગુરુવાર **4 મે 2023** ના રોજ ઇંગ્લેન્ડમાં 230 કાઉન્સિલમાં સ્થાનિક ચૂંટણીઓ યોજાઈ રહી છે, જેમાં સ્થાનિક કાઉન્સિલ, મેયર અને પેરિશ ચૂંટણીનો સમાવેશ થાય છે.



તમારા વિસ્તારમાં ચુંટણીઓ થઈ રહી છે કે કેમ તે જાણવા માટે electoralcommission.org.uk/voterID પર જાઓ



મત આપવા માટે હું કયા ID ના પત્રકનો ઉપયોગ કરી શકું?

તમારે ફોટો IDનું માત્ર એક સ્વરૂપ બતાવવાની જરૂર પડશે, પરંતુ તે મૂળ સંસ્કરણ હોવું જરૂરી છે અને ફોટોકૉપી નહીં.

મતદાન મથક પર મત આપવા માટે તમે ફોટો ID ના નીચેના કોઈપણ સ્વીકૃત પત્રકનો ઉપયોગ કરી શકો છો.



આંતરરાષ્ટ્રીય પ્રવાસ

પાસપોર્ટ



સ્થાનિક પ્રવાસ

અમુક કન્સેશનરી ટ્રાવેલ કાર્ડ



ડ્રાઇવિંગ અને પાર્કિંગ

- ડ્રાઇવિંગ લાઇસન્સ (કામચલાઉ લાયસન્સ સહિત)
- વાદળી બેજ



સરકારે જારી કરેલા અન્ય દસ્તાવેજો

- બાયોમેટ્રિક
 ઇમિગ્રેશન દસ્તાવેજ
- સંરક્ષણ ઓળખ કાર્ડ
- રાષ્ટ્રીય ઓળખ કાર્ડ



ઉંમરનો પુરાવો

પાસ માર્ક સાથેનું ઓળખ પત્ર (વયના ધોરણો યોજનાનો પુરાવો) જો તમારી પાસે સ્વીકૃત ફોટો ID નું પત્રક છે જે જૂનું છે, તો પણ જો તે હજુ પણ તમારા જેવું જ દેખાય તો તમે મતદાન મથક પર મતદાન કરવા માટે તેનો ઉપયોગ કરી શકો છો.

જો તમારી પાસે પહેલેથી જ ફોટો ID નું સ્વીકૃત સ્વરૂપ નથી, અથવા તમને ખાતરી નથી કે તમારું ફોટો ID હજુ પણ તમારા જેવું જ દેખાય છે, તો તમે મફત મતદાર ID દસ્તાવેજ માટે અરજી કરી શકો છો, જેને મતદાર અધિકૃતિ પ્રમાણપત્ર તરીકે ઓળખવામાં આવે છે.

તમે મતદાતા અધિકૃતિ પ્રમાણપત્ર માટે અરજી કરો તે પહેલાં તમારે મત આપવા માટે નોંધણી કરાવવી જરૂરી છે. જ્યારે તમે મત આપવા માટે નોંધણી કરાવો છો, ત્યારે તમને પૂછવામાં આવશે કે તમારી પાસે ફોટો ID છે કે શું તમે મતદાર અધિકૃતિ પ્રમાણપત્ર માટે અરજી કરવા માંગો છો.



ID ના કયા પત્રક સ્વીકારવામાં આવશે તે વિશે વધુ માહિતી માટે electoralcommission.org.uk/voterID ની મુલાકાત લો અથવા અમારી હેલ્પલાઇન 0800 328 0280 પર કૉલ કરો



મતદાર અધિકૃતિ પ્રમાણપત્ર માટે અરજી કરવી

25

ચૂંટણીમાં ઉપયોગ માટે મતદાર સત્તાધિકારી પ્રમાણપત્ર માટે અરજી કરવાની છેલ્લી તારીખ મંગળવાર **25 એપ્રિલના રોજ સાંજે 5 વાગ્યા**ની છે, પરંતુ જો તમારી સ્થાનિક કાઉન્સિલને તમારી સાથે કોઈપણ વિગતો તપાસવાની જરૂર હોય તો તમારે શક્ય તેટલી વહેલી તકે અરજી કરવી જોઈએ.



તમે મતદાતા અધિકૃતિ પ્રમાણપત્ર માટે

https://voter-authority-certificate.service.gov.uk પર ઑનલાઇન અરજી કરી શકો છો.

તમે પેપર અરજી પત્રક ભરીને અને તમારી સ્થાનિક કાઉન્સિલને મોકલીને પણ અરજી કરી શકો છો. તમે તમારી સ્થાનિક કાઉન્સિલ ઑફિસમાં રૂબરૂમાં પણ અરજી કરી શકશો.

જો તમને મતદાતા અધિકૃતિ પ્રમાણપત્ર માટે અરજી કરવામાં કોઈ મદદની જરૂર હોય અથવા અરજી પત્રકની વિનંતી કરવા માંગતા હોય, તો તમારી સ્થાનિક કાઉન્સિલનો સંપર્ક કરો. તેમની સંપર્ક વિગતો શોધવા માટે electoralcommission.org.uk/voter ની મુલાકાત લો અથવા અમારી હેલ્પલાઇન 0800 328 0280 પર કૉલ કરો.

જ્યારે હું મતદાતા અધિકૃતિ પ્રમાણપત્ર માટે અરજી કરું ત્યારે મારે કઈ માહિતી આપવાની જરૂર છે?

મતદાતા અધિકૃતિ પ્રમાણપત્ર માટે અરજી કરતી વખતે, તમારે તમારું પ્રદાન કરવાની જરૂર પડશે

• નામ

• જન્મ તારીખ

- સરનામું
- રાષ્ટ્રીય વીમા નંબર

જો તમને તમારો રાષ્ટ્રીય વીમા નંબર ખબર નથી, અથવા તમારી પાસે નથી, તો પણ તમે અરજી કરી શકો છો. તમારી કાઉન્સિલ તમારી ઓળખના વૈકલ્પિક પુરાવાની વિનંતી કરવા તમારો સંપર્ક કરશે.

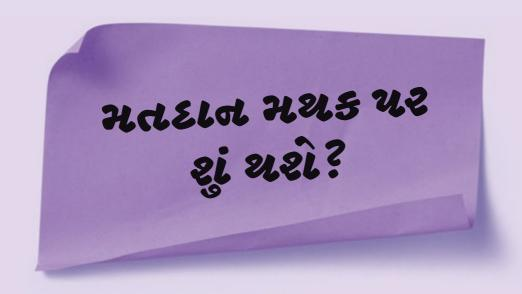
તમારે તમારી અરજી સાથે ફોટોગ્રાફ સબમિટ કરવાની પણ જરૂર પડશે. ફોટોગ્રાફ માટેની આવશ્યકતાઓ પાસપોર્ટ ફોટો માટેની જરૂરિયાતો જેવી જ છે.



electoralcommission.org.uk/voterID

પર આવશ્યકતાઓ વિશે વધુ જાણો





જ્યારે તમે મતદાન મથક પર આવો છો, ત્યારે સ્ટાફનો સભ્ય આ કરશે:

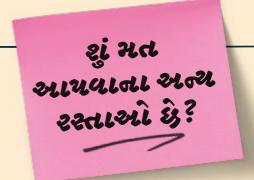
- 1. તમને તમારું નામ અને સરનામું પૂછો જેથી તેઓ તમને મતદાર નોંધણી પર શોધી શકે
- 2. તમારા ફોટો ID માટે પૂછો, અને તે સ્વીકાર્ય છે કે કેમ તે તપાસો
- 3. જો તમારી ID સ્વીકાર્ય હોય, તો તેઓ તમને તમારું બેલેટ પેપર આપશે અને તમને હંમેશાની જેમ મતદાન મથક પર પૂર્ણ કરવા માટે નિર્દેશિત કરશે.

મતદાન મથક પર એક ખાનગી વિસ્તાર ઉપલબ્ધ હશે, જેથી તમે ઇચ્છો તો તમારું ફોટો ID ખાનગીમાં જોવાનું પસંદ કરી શકો. મતદાન મથકના આધારે આ એક અલગ રૂમ અથવા ગોપનીયતા સ્ક્રીન દ્વારા અલગ કરેલ વિસ્તાર હોઈ શકે છે.

મતદાન મથકનો સ્ટાફ મદદ માટે હાજર છે. જો તમને કોઈપણ સમયે સહાયની જરૂર હોય, તો ફક્ત પૂછો.

પોસ્ટ દ્વારા મતદાન

પોસ્ટ દ્વારા મત આપવા માટે તમારે ફોટો ID આપવાની જરૂર નથી.





પોસ્ટ દ્વારા મતદાન કરવા માટે અરજી કરવા માટે, તમારે પોસ્ટલ મતદાન અરજી પત્રક ભરવું પડશે અને તે તમારી સ્થાનિક કાઉન્સિલ સાથે મંગળવાર 18 એપ્રિલ 2023 ના રોજ સાંજે 5 વાગ્યા સુધીમાં આવે તેની ખાતરી કરો.

તમને તમારું બેલેટ પેપર પોસ્ટમાં પ્રાપ્ત થશે. **ગુરુવાર 4 મેના શેજ શત્રે 10 વાગ્યા** સુધીમાં તમારી સ્થાનિક કાઉન્સિલમાં પહોંચવા માટે તમને પૂરતો સમય મળે તેની ખાતરી કરીને તમારા મતપત્રને પૂર્ણ કરો અને પરત કરો. જો તમે તમારા પોસ્ટલ મતદાન પેકને સમયસર પોસ્ટ કરી શકતા નથી, તો તમે તેને તમારા મતદાન મથકે અથવા મતદાનના દિવસે તમારી સ્થાનિક કાઉન્સિલ ઑફિસમાં લઈ જઈ શકો છો.

પ્રોક્સી દ્વારા મતદાન

(તમારા વિશ્વાસુ કોઈને તમારા વતી મતદાન કરવાની મંજૂરી આપવી)



પ્રોક્સી દ્વારા મત આપવા માટે અરજી કરવા માટે, એક અરજી પત્રક ભરો અને મંગળવાર 25 એપ્રિલ 2023 ના રોજ સાંજે 5 વાગ્યા સુધીમાં પહોંચવા માટે તમારી સ્થાનિક કાઉન્સિલને મોકલો.

તમે જે વ્યક્તિને તમારા વતી મત આપવા માટે પસંદ કરો છો તેને મત આપવા માટે તમારા મતદાન મથક પર જવાની જરૂર પડશે અને તમારો મત આપવા માટે સક્ષમ થવા માટે તેમનું પોતાનું ફોટો ID બતાવવાની જરૂર પડશે. તમારા વતી મતદાન કરતી વખતે તેમને તમારું ID બતાવવાની જરૂર રહેશે નહીં.

કટોકટીની સ્થિતિમાં જ્યાં તમે રૂબરૂ મતદાન મથક પર જઈ શકતા નથી, તમે **ગુરુવાર 4 મેના રોજ સાંજે 5 વાગ્યા** સુધી ઈમરજન્સી પ્રોક્સી માટે અરજી કરી શકો છો.

વધુ માહિતી માટે અથવા પોસ્ટલ અથવા પ્રોક્સી અરજી ફોર્મ મેળવવા માટે, electoralcommission.org.uk/voter ની મુલાકાત લો અથવા અમારી હેલ્પલાઇન 0800 328 0280 પર કૉલ કરો.



જો તમને કોઈ પ્રશ્નો હોય અથવા તમે આ માહિતી સુલભ ફોર્મેટમાં મેળવવા માંગતા હો, તો electoralcommission. org.uk/voterID પર જાઓ, અમારી હેલ્પલાઇનને 0800 328 0280 પર કૉલ કરો અથવા નીચેનો QR કોડ સ્કેન કરો.



આ પુસ્તિકા ચૂંટણી પંચ દ્વારા તૈયાર કરવામાં આવી છે.

ચૂંટણી પંચ એ સ્વતંત્ર સંસ્થા છે જે યુકેમાં ચૂંટણીઓ પર દેખરેખ રાખે છે અને રાજકીય નાણાંનું નિયમન કરે છે. અમે લોકશાહી પ્રક્રિયામાં લોકોના વિશ્વાસને પ્રોત્સાહન આપવા અને તેની અખંડિતતાને સુનિશ્ચિત કરવા માટે કામ કરીએ છીએ.

અમને અનુસરો



@ElectoralCommUK

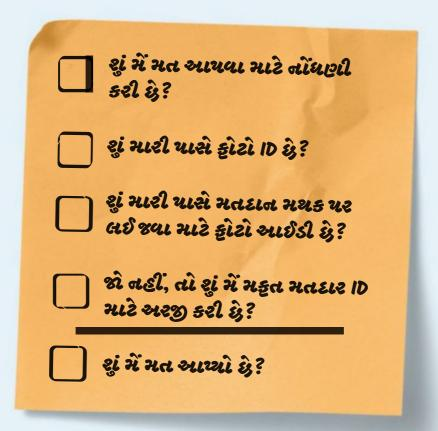


facebook.com/ElectoralCommissionUK



@ElectoralCommissionUK

The Electoral Commission



2023ની સ્થાનિક ચૂંટણીઓમાં મતદાન કરવા માટે નોંધણી કરવાની અંતિમ તારીખ **સોમવાર 17 એપ્રિલે બપોરે 11.59 વાગ્યા** સુધી છે.

2023ની સ્થાનિક ચૂંટણીઓ માટે વોટર ઓથોરિટી સર્ટિફિકેટ માટે અરજી કરવાની અંતિમ તારીખ **25 એપ્રિલ મંગળવારના શેજ સાંજે 5 વાગ્યા** સુધી છે.

electoralcommission.org.uk/voterID ની મુલાકાત લો અથવા વધુ માહિતી માટે 0800 328 0280 પર કૉલ કરો:

- મત આપવા માટે નોંધણી કરવી
- મતદાન કરતી વખતે કયું ID સ્વીકારવામાં આવશે
- મફત મતદાર ID માટે કેવી રીતે અરજી કરવી